



**INSTITUTO
BICENTENARIO**



GUÍA PARA EL ESTUDIANTE

PRIMER ACERCAMIENTO

¡Bienvenido(a) estudiante! a tu modalidad virtual de la preparatoria mixta autoplaneada del Instituto Bicentenario.

Antes que todo, esperamos que tengas mucho éxito en esta nueva travesía que estas a punto de iniciar, es una modalidad muy flexible ya que puedes realizar tus tareas y trabajos en tus tiempos libres y organizarte para poder hacer tus actividades habituales de tu vida diaria y al mismo tiempo terminar tus estudios.

I. Primeramente deberás conocer los pasos a seguir para que puedas ser dado de alta en la plataforma y de esta forma puedas acceder a ella.

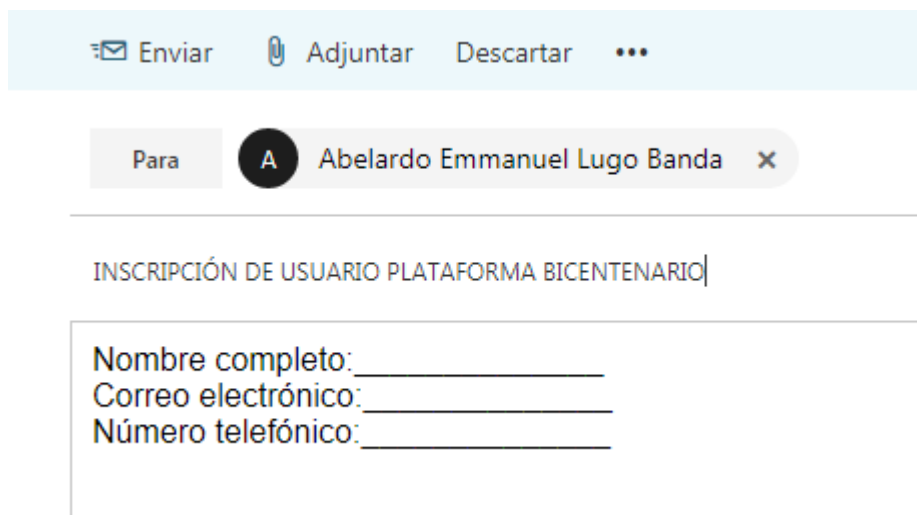
Deberás tener la siguiente información:

- a) Nombre completo
- b) Correo electrónico funcional y vigente
- c) Número telefónico (preferentemente móvil)

La información anterior se deberá enviar al Administrador de la Plataforma y en un lapso máximo de 48 horas se estará reenviando a tu correo electrónico tu usuario y contraseña.

Esta información la deberás enviar al siguiente correo: lic.alugo@hotmail.es y en asunto deberás escribir: INSCRIPCIÓN DE USUARIO PLATAFORMA BICENTENARIO

Tal como se muestra a continuación:



The screenshot shows an email composition window. At the top, there is a light blue bar with buttons for 'Enviar' (with an envelope icon), 'Adjuntar' (with a paperclip icon), 'Descartar', and a three-dot menu. Below this bar, the 'Para' field is populated with a contact named 'Abelardo Emmanuel Lugo Banda', preceded by a circular profile picture with the letter 'A'. The subject line is 'INSCRIPCIÓN DE USUARIO PLATAFORMA BICENTENARIO'. The body of the email contains three lines of text, each followed by a horizontal line for input: 'Nombre completo:', 'Correo electrónico:', and 'Número telefónico:'.

**Nota aclaratoria: en caso de que el coordinador o personal de la Institución se haya encargado de enviar la información anterior directamente al Administrador, omitir la parte del envío, y esperar solamente a recibir usuario y contraseña en el lapso señalado anteriormente.*



Una vez que hayas recibido tu usuario y contraseña por parte del administrador deberás asegurarte que puedes entrar sin ningún inconveniente a la plataforma, para hacerlo deberás ingresar a la siguiente dirección: <http://bicentenario.edu.mx/aulavirtual/login/index.php>

Ingresar

Nombre_de_usuario

Contraseña

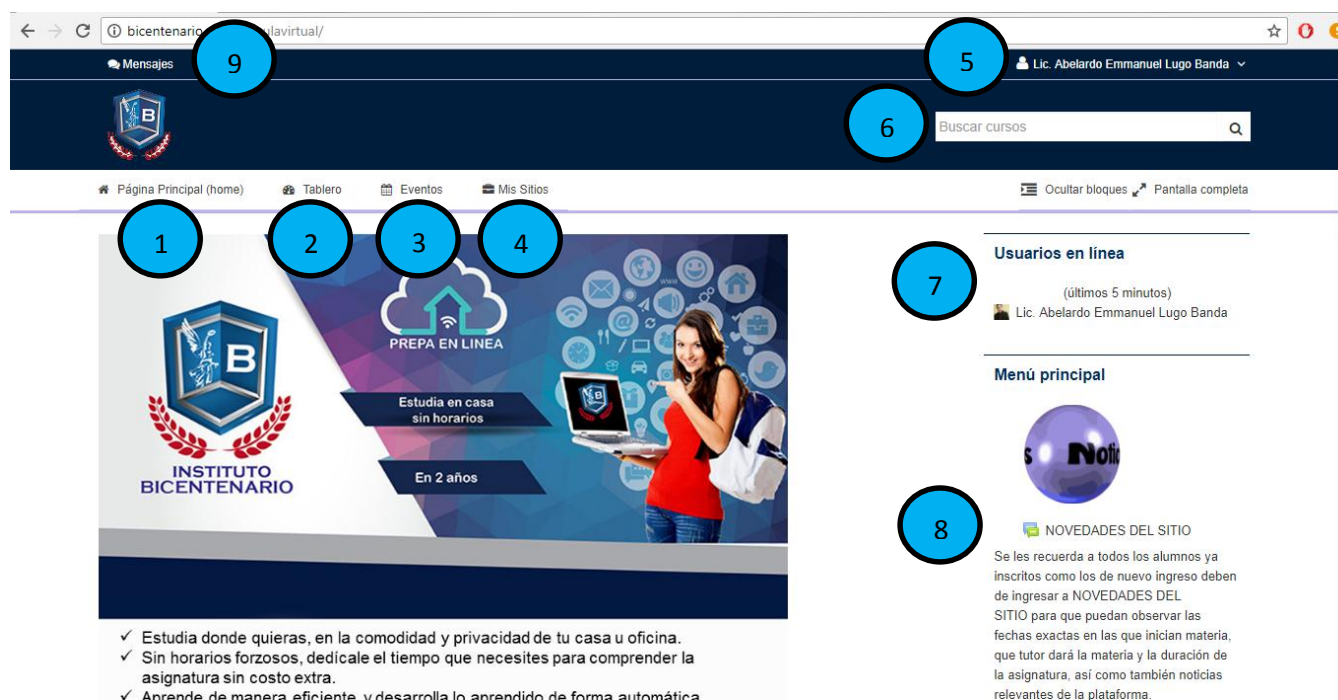
☐ Recordar nombre_de_usuario

Ingresar

[¿Olvidó su nombre_de_usuario o contraseña?](#)

Las 'Cookies' deben estar habilitadas en su navegador [?](#)

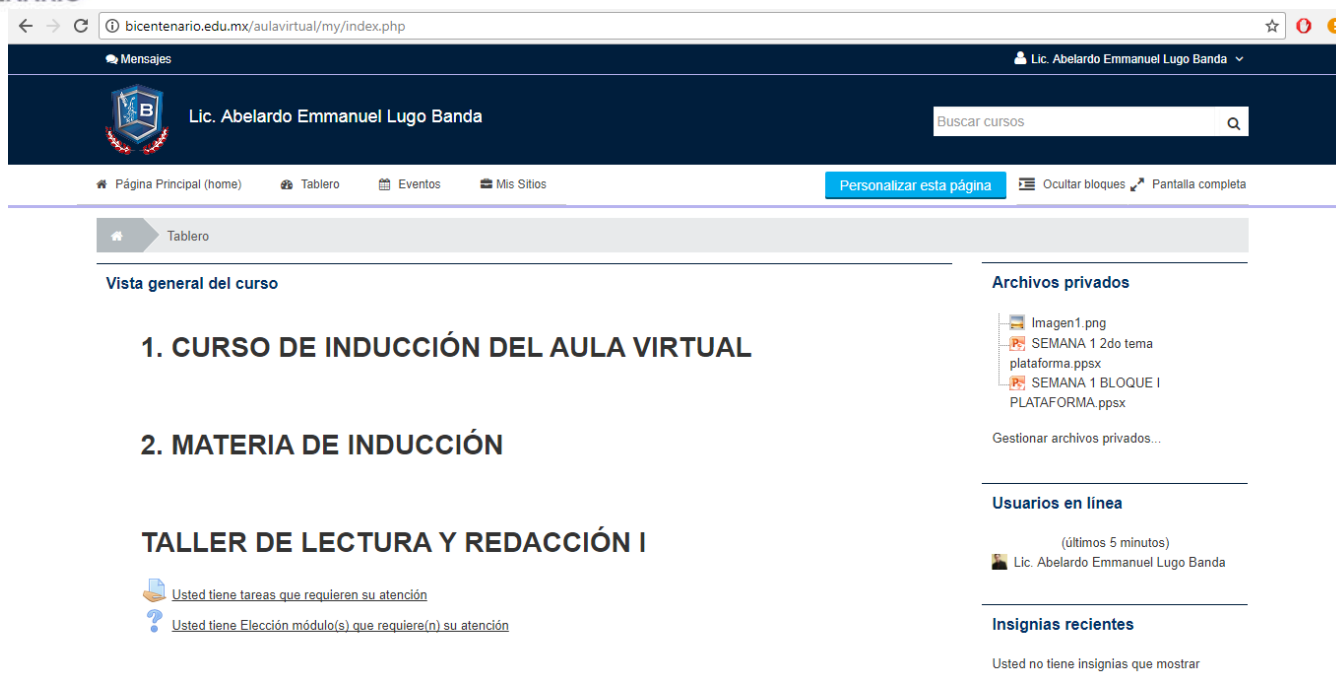
II. A continuación se muestran algunos elementos del entorno virtual de aprendizaje para que te puedas familiarizar con ella tan pronto inicies tus actividades y puedas tener un óptimo rendimiento en tus asignaturas.



Dentro de ella se encuentran elementos importantes que hay que destacar:

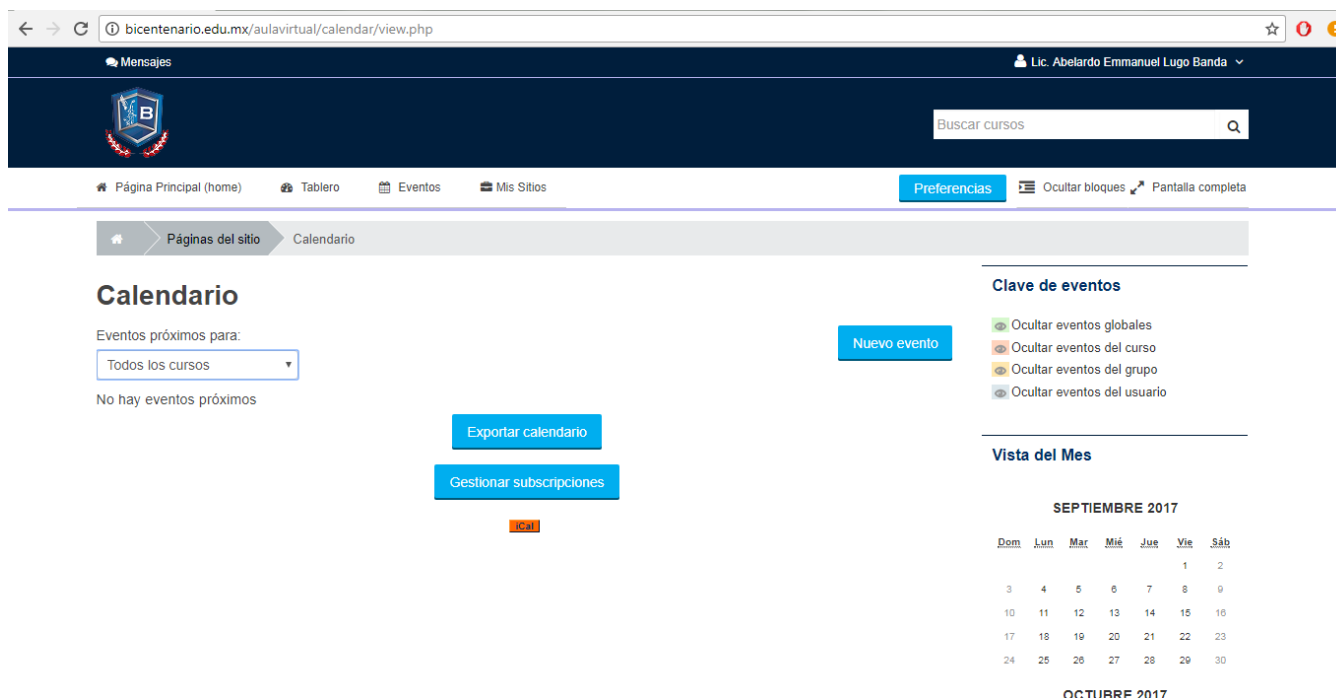
(En algunos casos las imágenes o contenido pueden variar dependiendo de la configuración de la página o roles de usuarios)

1. **Página principal (home):** al pulsar sobre esta opción te ubica en la página en la cual estás viendo en este momento en la imagen, si estas en otra página digamos en una asignatura y quieres regresar al inicio puedes pulsarla si ningún problema para evitar usar retroceso o la opción de regresar a la página anterior.
2. **Tablero:** en esta opción se observan los cursos en los cuales estas inscrito, los eventos y actividades por realizar dependiendo de las fechas que haya organizado tu tutor, además de archivos privados.



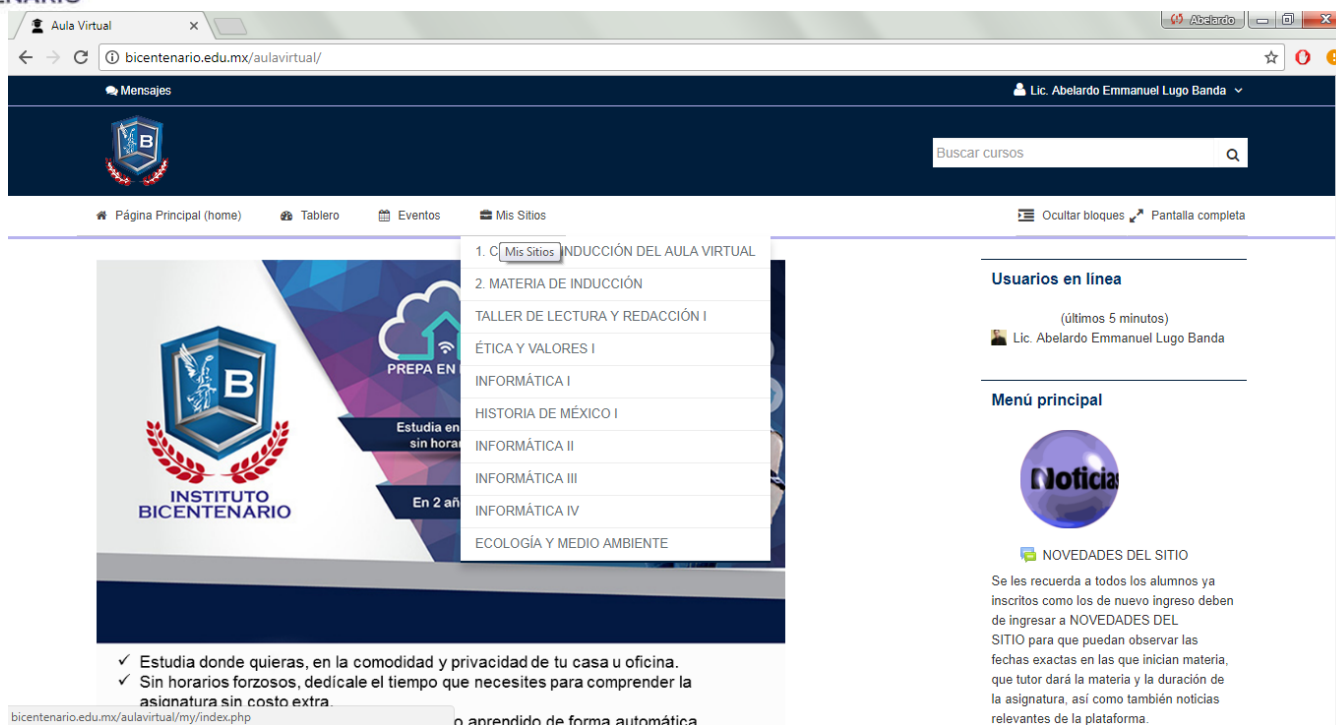
The screenshot shows the user interface of a virtual classroom. At the top, there is a navigation bar with the user's name "Lic. Abelardo Emmanuel Lugo Banda" and a search bar labeled "Buscar cursos". Below this is a main menu with options like "Página Principal (home)", "Tablero", "Eventos", and "Mis Sitios". The central area is titled "Vista general del curso" and displays a list of course topics: "1. CURSO DE INDUCCIÓN DEL AULA VIRTUAL", "2. MATERIA DE INDUCCIÓN", and "TALLER DE LECTURA Y REDACCIÓN I". On the right side, there are sections for "Archivos privados" (showing files like "Imagen1.png" and "SEMANA 1 2do tema plataforma.ppsx"), "Usuarios en línea" (showing the user's name), and "Insignias recientes" (showing no recent badges).

3. **Eventos:** aquí puedes ver de forma más específica los eventos por realizar de forma cronológica.



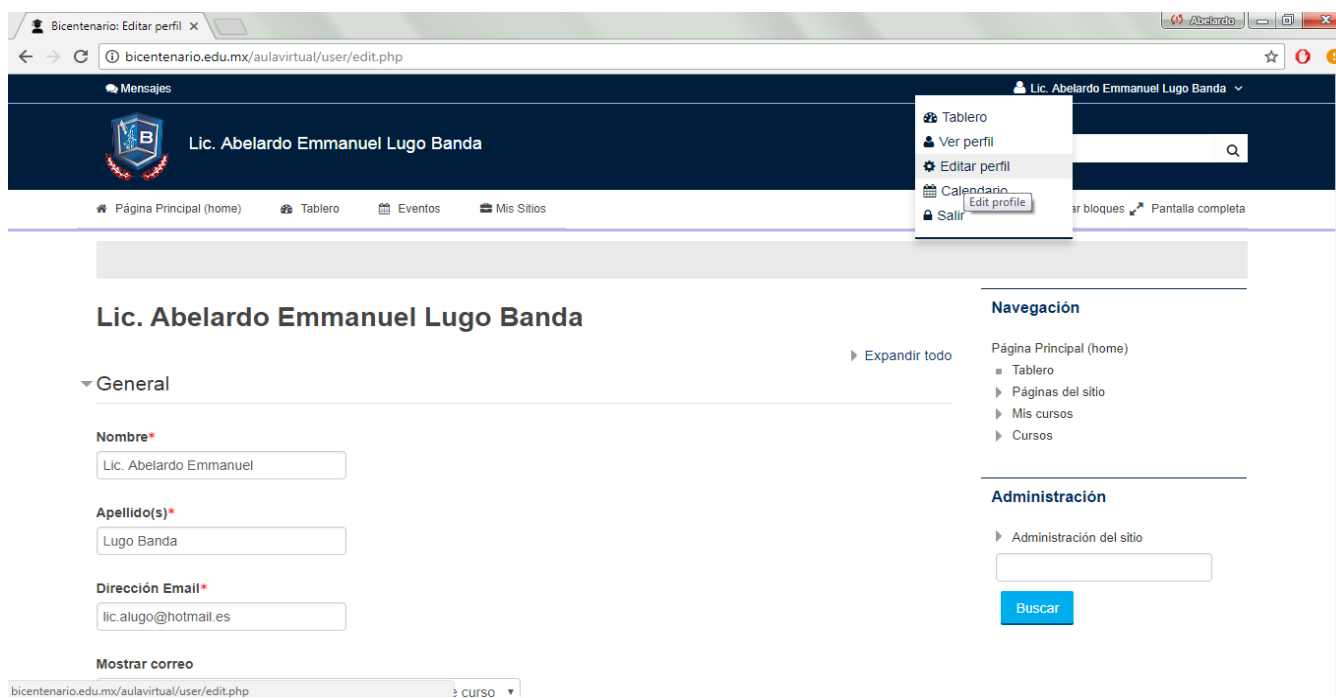
The screenshot shows the "Calendario" (Calendar) page. It features a navigation bar with the user's name and a search bar. The main content area is titled "Calendario" and includes a dropdown menu for "Eventos próximos para:" set to "Todos los cursos". Below this, it states "No hay eventos próximos". There are buttons for "Exportar calendario" and "Gestionar suscripciones". On the right side, there is a "Clave de eventos" section with icons for "Ocultar eventos globales", "Ocultar eventos del curso", "Ocultar eventos del grupo", and "Ocultar eventos del usuario". Below this is a "Vista del Mes" section showing a calendar for "SEPTIEMBRE 2017" and "OCTUBRE 2017".

4. **Mis sitios:** al pasar el cursor sobre ella se desglosa como cascada todos los cursos en los que se está inscrito y de esta forma poder ingresar a ellos de forma rápida.



The screenshot shows the 'Aula Virtual' interface. At the top, there's a navigation bar with 'Mensajes' and the user's name 'Lic. Abelardo Emmanuel Lugo Banda'. Below this is a search bar labeled 'Buscar cursos'. The main content area features a large banner with the Instituto Bicentenario logo and a list of courses: 1. C Mis Sitios, 2. MATERIA DE INDUCCIÓN, TALLER DE LECTURA Y REDACCIÓN I, ÉTICA Y VALORES I, INFORMÁTICA I, HISTORIA DE MÉXICO I, INFORMÁTICA II, INFORMÁTICA III, INFORMÁTICA IV, and ECOLOGÍA Y MEDIO AMBIENTE. To the right, there's a section for 'Usuarios en línea' showing the user's name and a 'Menú principal' with a 'Noticia' icon. At the bottom, there's a section for 'NOVEDADES DEL SITIO' with a message about new users and course updates.

5. **Usuario:** aquí puedes modificar tu perfil y observar información personal de tu usuario además de modificar tu foto de perfil.



The screenshot shows the 'Editar perfil' (Edit profile) page. The user's name 'Lic. Abelardo Emmanuel Lugo Banda' is displayed at the top. A dropdown menu is open, showing options: 'Tablero', 'Ver perfil', 'Editar perfil', 'Calendario', and 'Salir'. The main content area has a section for 'Lic. Abelardo Emmanuel Lugo Banda' with a 'Expandir todo' link. Below this is a 'General' section with form fields for 'Nombre*' (Lic. Abelardo Emmanuel), 'Apellido(s)*' (Lugo Banda), 'Dirección Email*' (lic.alugo@hotmail.es), and 'Mostrar correo'. On the right, there's a 'Navegación' section with links to 'Página Principal (home)', 'Tablero', 'Páginas del sitio', 'Mis cursos', and 'Cursos'. Below that is an 'Administración' section with a link to 'Administración del sitio' and a 'Buscar' button.

6. **Buscar cursos:** puedes utilizar esta opción para buscar algún curso en particular dentro de la plataforma, debes de ser muy exacto para que tu búsqueda sea exitosa.

← → C bcentenario.edu.mx/aulavirtual/course/search.php?search=Informática

Mensajes Lic. Abelardo Emmanuel Lugo Banda

Informática

Página Principal (home) Tablero Eventos Mis Sitios Gestionar cursos Ocultar bloques Pantalla completa

Cursos Buscar Informática

Resultados de la búsqueda: 5

INFORMÁTICA

Profesor: Teacher: Briseida Alvarez
 Profesor: Lic. Angélica Viridiana Gómez Guzmán
 Profesor: Ing. Juventino Hernandez Marquez
 Profesor: JESUS LEAL
 Profesor: Lic. Judith Jacqueline López Ángeles
 Profesor: Lic. Abelardo Emmanuel Lugo Banda
 Profesor: Ing. Pablo de Jesús Santiago Martínez
 Profesor: Julio Cesar Zamora Lopez

Categoría: Biblioteca

INFORMÁTICA I

Profesor: Lic. Abelardo Emmanuel Lugo Banda

Categoría: Primer Tetramestre

INFORMÁTICA II

Profesor: Lic. Abelardo Emmanuel Lugo Banda

Categoría: Segundo Tetramestre

INFORMÁTICA III

Navegación

- Página Principal (home)
- Tablero
- Páginas del sitio
- Mis cursos
- Cursos

Administración

- Administración del sitio


Buscar

7. **Usuarios en línea:** la plataforma te permite visualizar que usuarios están en línea.

Lic. Abelardo Emmanuel Lugo Banda

Buscar cursos

Mis Sitios Ocultar bloques Pantalla completa




Usuarios en línea

(últimos 5 minutos)

Lic. Abelardo Emmanuel Lugo Banda

Menú principal



8. **Novedades del sitio:** en esta opción podrás observar las fechas de inicio y cierre de cada materia, además el nombre del tutor e información complementaria para informar a la comunidad escolar.



NOVEDADES DEL SITIO

SEMESTRE I				SEMESTRE II				SEMESTRE III				SEMESTRE IV				SEMESTRE V				SEMESTRE VI				
ASIGNATURA	HD	RE	TH	C	ASIGNATURA	HD	RE	TH	C	ASIGNATURA	HD	RE	TH	C	ASIGNATURA	HD	RE	TH	C	ASIGNATURA	HD	RE	TH	C
MATEMÁTICA I	1	2	3	4	NATURALEZAS I	1	2	3	4	NATURALEZAS II	1	2	3	4	CÁLCULO	1	2	3	4	FÍSICA I	1	2	3	4
QUÍMICA I	1	2	3	4	QUÍMICA II	1	2	3	4	BIOLOGÍA I	1	2	3	4	BIOLOGÍA II	1	2	3	4	GENÉTICA	1	2	3	4
EDUCACIÓN Y VALORES I	1	2	3	4	EDUCACIÓN Y VALORES II	1	2	3	4	EDUCACIÓN Y VALORES III	1	2	3	4	EDUCACIÓN Y VALORES IV	1	2	3	4	EDUCACIÓN Y VALORES V	1	2	3	4
PSICOLOGÍA I	1	2	3	4	PSICOLOGÍA II	1	2	3	4	PSICOLOGÍA III	1	2	3	4	PSICOLOGÍA IV	1	2	3	4	PSICOLOGÍA V	1	2	3	4
INGLÉS I	1	2	3	4	INGLÉS II	1	2	3	4	INGLÉS III	1	2	3	4	INGLÉS IV	1	2	3	4	INGLÉS V	1	2	3	4
ARTES I	1	2	3	4	ARTES II	1	2	3	4	ARTES III	1	2	3	4	ARTES IV	1	2	3	4	ARTES V	1	2	3	4
EDUCACIÓN Y VALORES VI	1	2	3	4	EDUCACIÓN Y VALORES VII	1	2	3	4	EDUCACIÓN Y VALORES VIII	1	2	3	4	EDUCACIÓN Y VALORES IX	1	2	3	4	EDUCACIÓN Y VALORES X	1	2	3	4
TOTAL	4	20	20	20	4	20	20	20	20	4	20	20	20	20	4	20	20	20	20	4	20	20	20	20

Grupos visibles

Todos los participantes

Añadir un nuevo tópico (tema)

Discusión	Comenzado por	Grupo	Réplicas	Último mensaje
GRUPO B - INICIO DE MATERIA: 02 DE OCTUBRE DEL 2017	 Lic. Abelardo Emmanuel Lugo Banda		0	Lic. Abelardo Emmanuel Lugo Banda dom, 1 de oct de 2017, 12:26
GRUPO A - INICIO DE MATERIA: 02 DE OCTUBRE DEL 2017	 Lic. Abelardo Emmanuel Lugo Banda		0	Lic. Abelardo Emmanuel Lugo Banda

Menú principal



NOVEDADES DEL SITIO

Se les recuerda a todos los alumnos ya inscritos como los de nuevo ingreso deben de ingresar a NOVEDADES DEL SITIO para que puedan observar las fechas exactas en las que inician materia, que tutor dará la materia y la duración de la asignatura, así como también noticias relevantes de la plataforma.

ATTE: ADM DE PLATAFORMA

FORO PARA VISITANTES

Si eres visitante en la plataforma y tienes alguna duda puedes plantearlo en este foro, para ello deberás usar la cuenta de invitado que es gratuito (el usuario y contraseña aparecen en la parte izquierda en la imagen de portada).

Navegación

9. **Mensajes:** en este apartado puedes observar mensajes que hayas recibido por parte de tu tutor o de otro usuario, también puedes enviar mensajes para comunicarte ya sea con tu tutor o compañeros de cursos.

bicentenario.edu.mx/aulavirtual/message/index.php

Mensajes

Lic. Abelardo Emmanuel Lugo Banda

Buscar cursos

Página Principal (home) Tablero Eventos Mis Sitios Ocultar bloques Pantalla completa

Tablero Mensajes

Navegación mensaje:

Contactos

Contactos fuera de línea (12)


- Andrea Estefany Larios Rodríguez
- Blas Eliud Conde Castellanos
- Diana Beatriz Cruz Mora
- Ing. Cecilia Anzaldúa Ramírez
- Ing. Pablo de Jesús Santiago Martínez
- Julio Cesar Zamora Lopez
- Lic. Angélica Viridiana Gómez Guzmán
- Lic. Judith Jacqueline López Angeles
- Lic. Yahaira Hernández Meléndez
- Maestra Ana Luisa Colin Parra

Buscar personas y mensajes Avanzada

Usuarios en línea (últimos 5 minutos)

- Lic. Abelardo Emmanuel Lugo Banda

Usuario ingresado

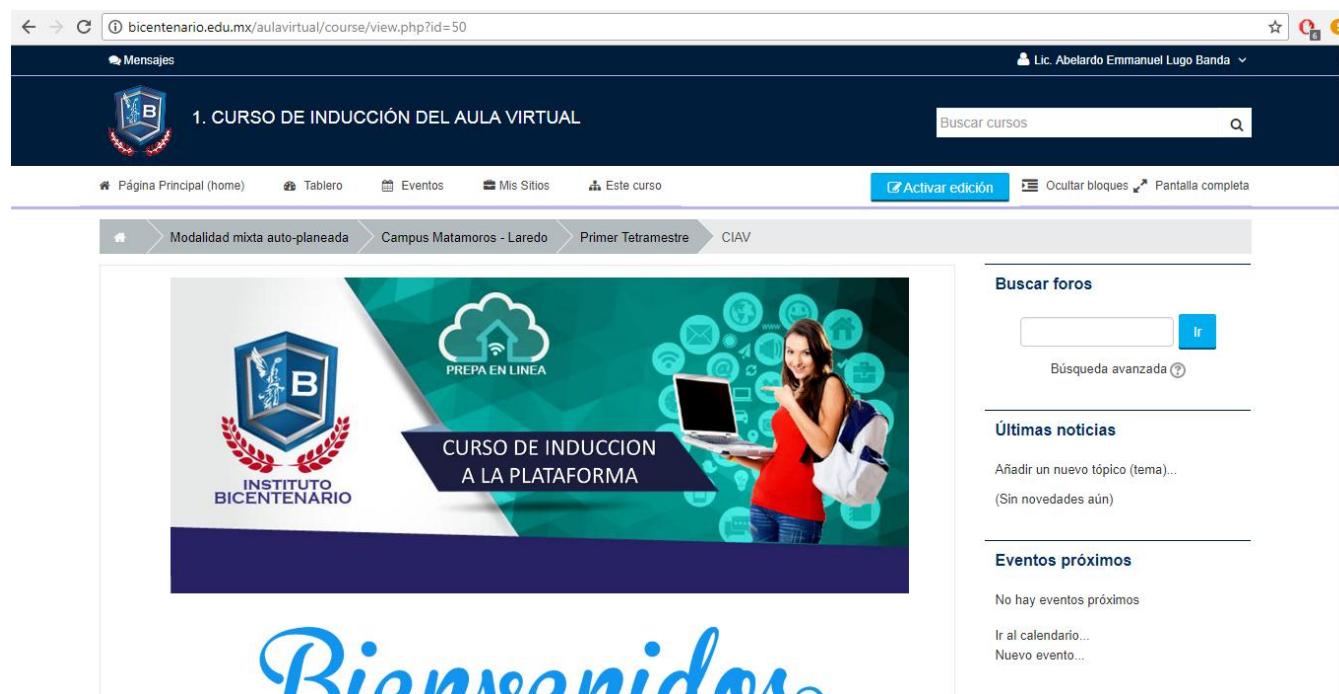
 Lic. Abelardo Emmanuel Lugo Banda
País: México
Ciudad: Monterrey
lic.alugo@hotmail.es

Navegación

Este es tu primer acercamiento a la plataforma virtual, sin embargo hay más por hacer y más por aprender, te invitamos a que ingreses a *tu curso de inducción* y a *tu materia de inducción*, y de esta manera puedas conocer más los elementos de tu plataforma y de tus materias las cuales estarás por abordar.

Primero ingresa a tu curso de inducción:

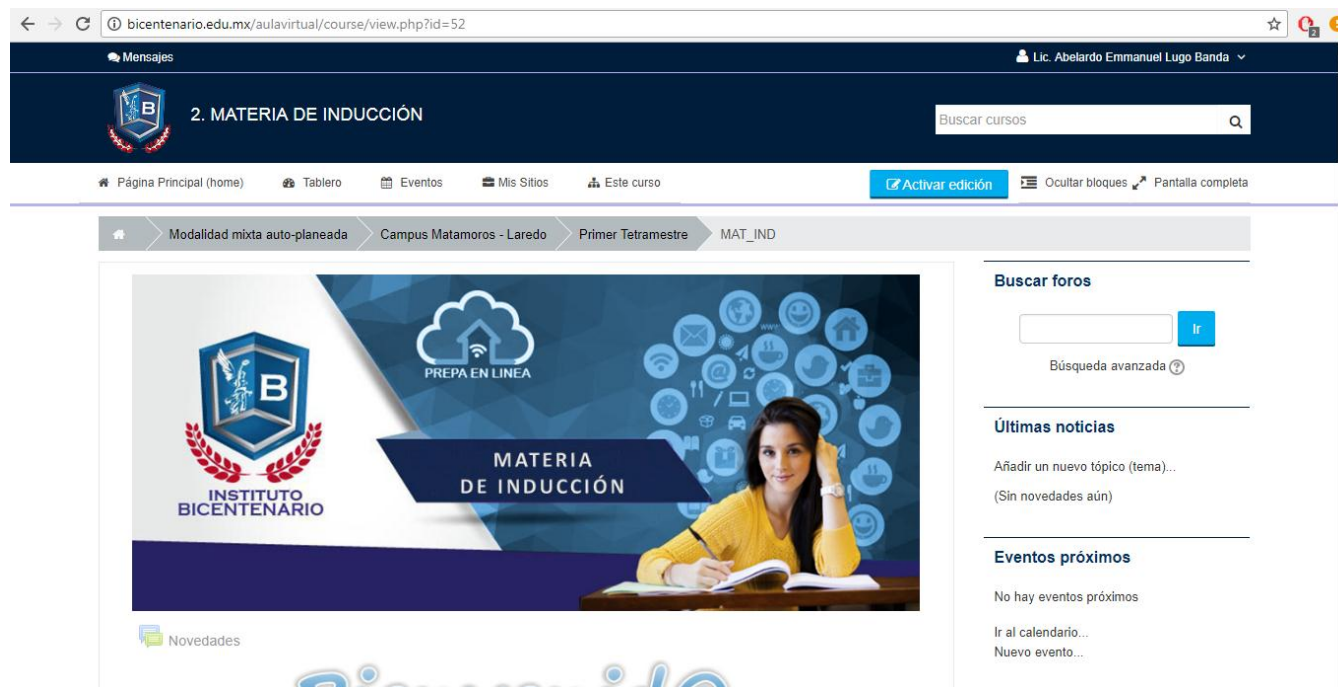
<http://bicentenario.edu.mx/aulavirtual/course/view.php?id=50>



The screenshot shows the virtual platform interface for the Instituto Bicentenario. The browser address bar displays the URL: <http://bicentenario.edu.mx/aulavirtual/course/view.php?id=50>. The page header includes the Instituto Bicentenario logo and the text "1. CURSO DE INDUCCIÓN DEL AULA VIRTUAL". A search bar labeled "Buscar cursos" is present. The main content area features a banner with the Instituto Bicentenario logo, the text "PREPA EN LINEA", and "CURSO DE INDUCCION A LA PLATAFORMA". The banner also includes an image of a woman using a laptop. The right sidebar contains sections for "Buscar foros", "Últimas noticias", and "Eventos próximos".

Y por último a tu materia de inducción:

<http://bicentenario.edu.mx/aulavirtual/course/view.php?id=52>



The screenshot shows a web browser displaying the virtual classroom interface for '2. MATERIA DE INDUCCIÓN'. The header includes the Instituto Bicentenario logo, the course title, and a search bar. The main content area features a large banner with the course title and a woman writing in a notebook. The right sidebar contains sections for 'Buscar foros', 'Últimas noticias', and 'Eventos próximos'.

III. Para poder comunicarte con tus tutores en línea en caso de alguna duda, se presentan los siguientes foros de consulta en cada una de tus materias.

FORO DE CONSULTA


¿Tienes una duda sobre la materia o alguna actividad? Plasma tu duda dentro de este foro



Lo podrás reconocer fácilmente ya que siempre tendrá la misma insignia de color azul con un ícono de signo de interrogación y la leyenda "Foro de consulta".

Las dudas planteadas serán resueltas por tus tutores en línea en un máximo de 48 horas.

Además tienes una segunda alternativa de plantear tus dudas, esto por medio de mensajes hacia tu tutor por medio de la opción “mensajes”.



Estás imágenes han sido proporcionadas para un mejor entendimiento de los elementos que contiene el entorno virtual de aprendizaje a grandes rasgos, sin embargo es importante que como usuario de la plataforma analices e ingrese a los sitios ya explicados anteriormente, esto con la finalidad de que lo aprendas de forma independiente y navegues por el sitio ya que de esta manera te quedará más clara la explicación llevándolo a la práctica.

LIC. ABELARDO EMMANUEL LUGO BANDA

A handwritten signature in black ink, consisting of several loops and strokes, positioned over a horizontal line.

ADMINISTRADOR DE PLATAFORMA