



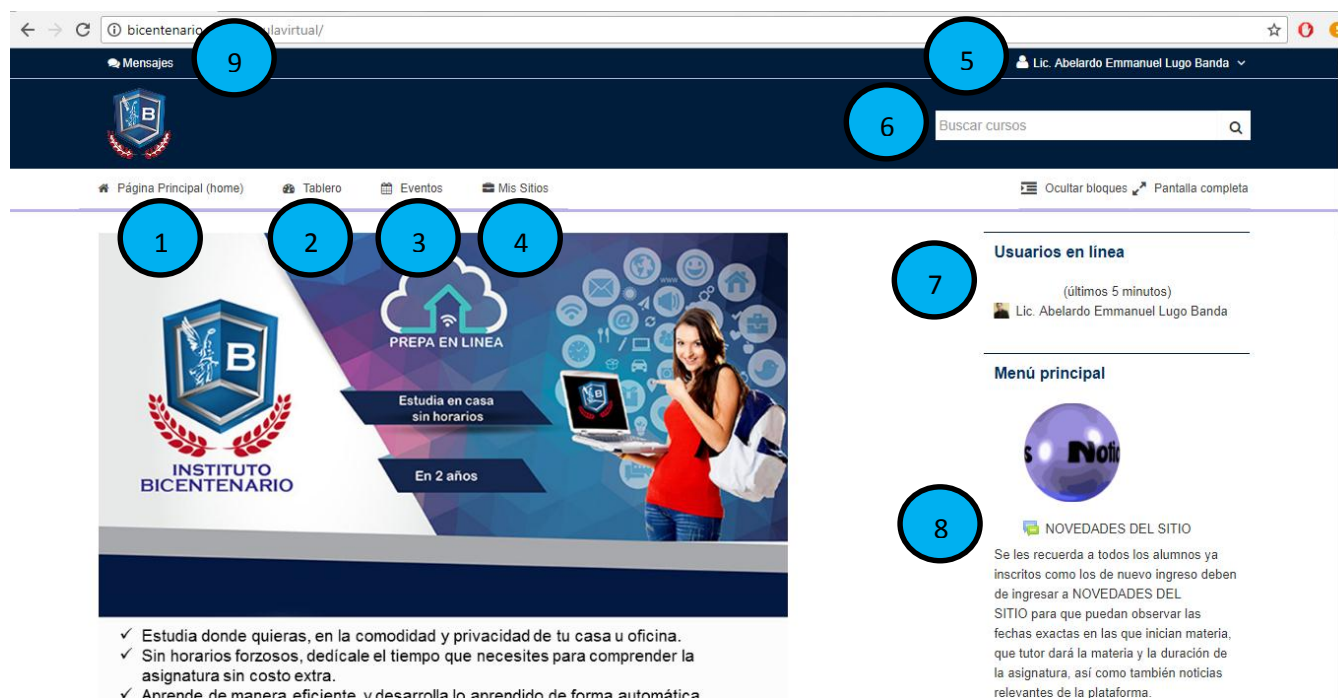
**INSTITUTO
BICENTENARIO**



GUÍA PARA TUTORES Y ASESORES EN LÍNEA

¡Bienvenido(a) tutor en línea! Esperamos que en este entorno virtual de aprendizaje podamos unificar los aprendizajes de nuestros alumnos dentro de esta modalidad novedosa y reformadora, sabemos de antemano que ser tutor en línea es un trabajo con muchos retos, pero también de muchas satisfacciones, es por ello que esta guía está pensada para que puedas adentrarte en ella y puedas conocerla de manera muy sencilla.

A continuación se muestran algunos elementos del entorno virtual de aprendizaje como primer acercamiento.

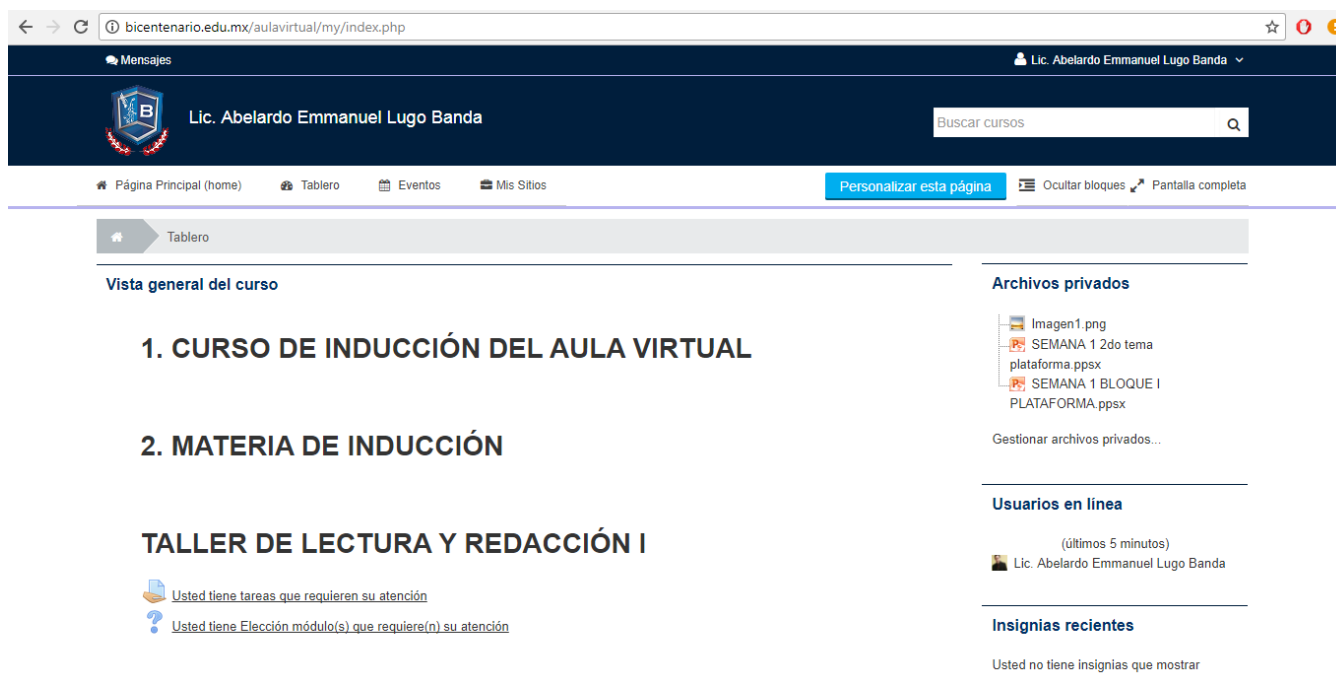


Dentro de ella se encuentran elementos importantes que hay que destacar:

(En algunos casos las imágenes o contenido pueden variar dependiendo de la configuración de la página o roles de usuarios)

1. **Página principal (home):** al pulsar sobre esta opción te ubica en la página en la cual estás viendo en este momento en la imagen, si estas en otra página digamos en una asignatura y quieres regresar al inicio puedes pulsarla si ningún problema para evitar usar retroceso o la opción de regresar a la página anterior.

2. **Tablero:** en esta opción se observan los cursos en los cuales estas inscrito, los eventos y actividades por realizar dependiendo de las fechas que haya organizado tu tutor, además de archivos privados.



The screenshot shows the 'Tablero' (Dashboard) page of the virtual classroom. The header includes the user's name 'Lic. Abelardo Emmanuel Lugo Banda' and a search bar for courses. The main content area is titled 'Vista general del curso' (Course Overview) and lists the following items:

- 1. CURSO DE INDUCCIÓN DEL AULA VIRTUAL
- 2. MATERIA DE INDUCCIÓN
- TALLER DE LECTURA Y REDACCIÓN I

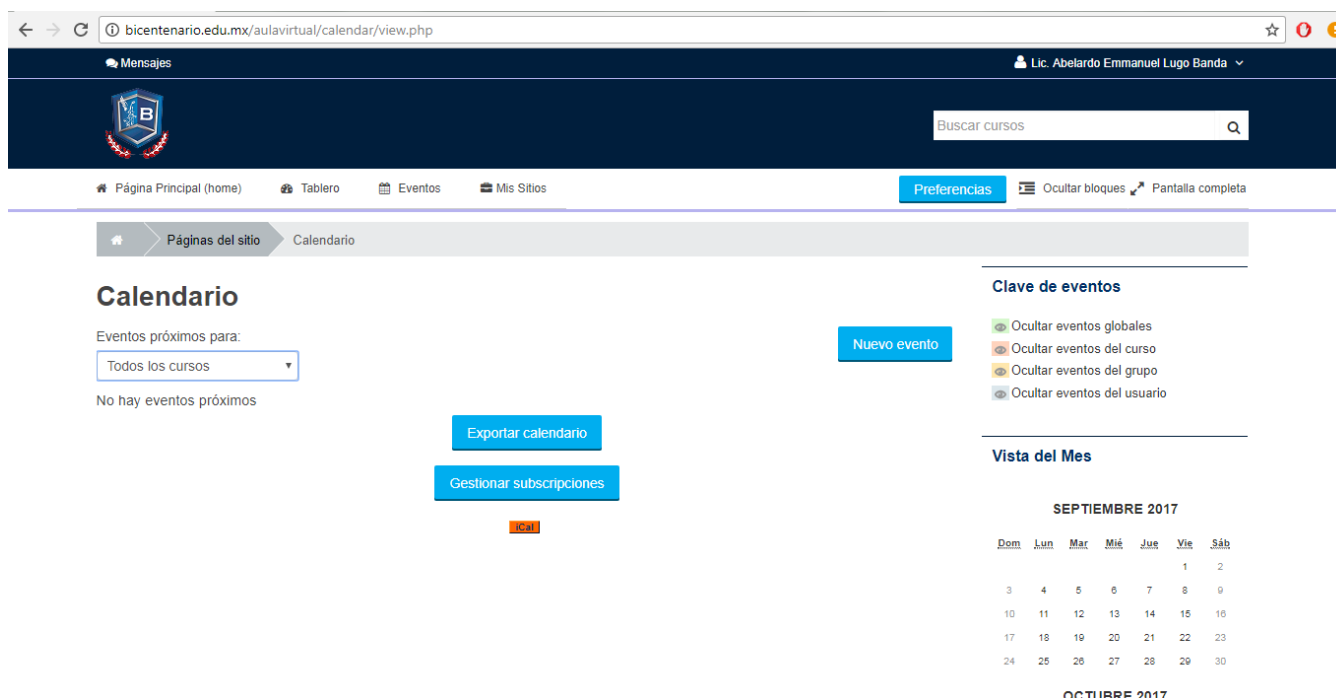
Below these items, there are two notifications:

- Usted tiene tareas que requieren su atención
- Usted tiene Elección módulo(s) que requiere(n) su atención

On the right side, there are three sections:

- Archivos privados** (Private files): Includes 'Imagen1.png', 'SEMANA 1 2do tema plataforma.ppsx', and 'SEMANA 1 BLOQUE I PLATAFORMA.ppsx'.
- Usuarios en línea** (Users online): Shows 'Lic. Abelardo Emmanuel Lugo Banda' as the only user online in the last 5 minutes.
- Insignias recientes** (Recent badges): Shows 'Usted no tiene insignias que mostrar' (You have no badges to show).

3. **Eventos:** aquí puedes ver de forma más específica los eventos por realizar de forma cronológica.



The screenshot shows the 'Calendario' (Calendar) page. The header is similar to the dashboard page. The main content area is titled 'Calendario' and includes a dropdown menu for 'Eventos próximos para:' (Upcoming events for:) set to 'Todos los cursos' (All courses). Below this, it states 'No hay eventos próximos' (No upcoming events).

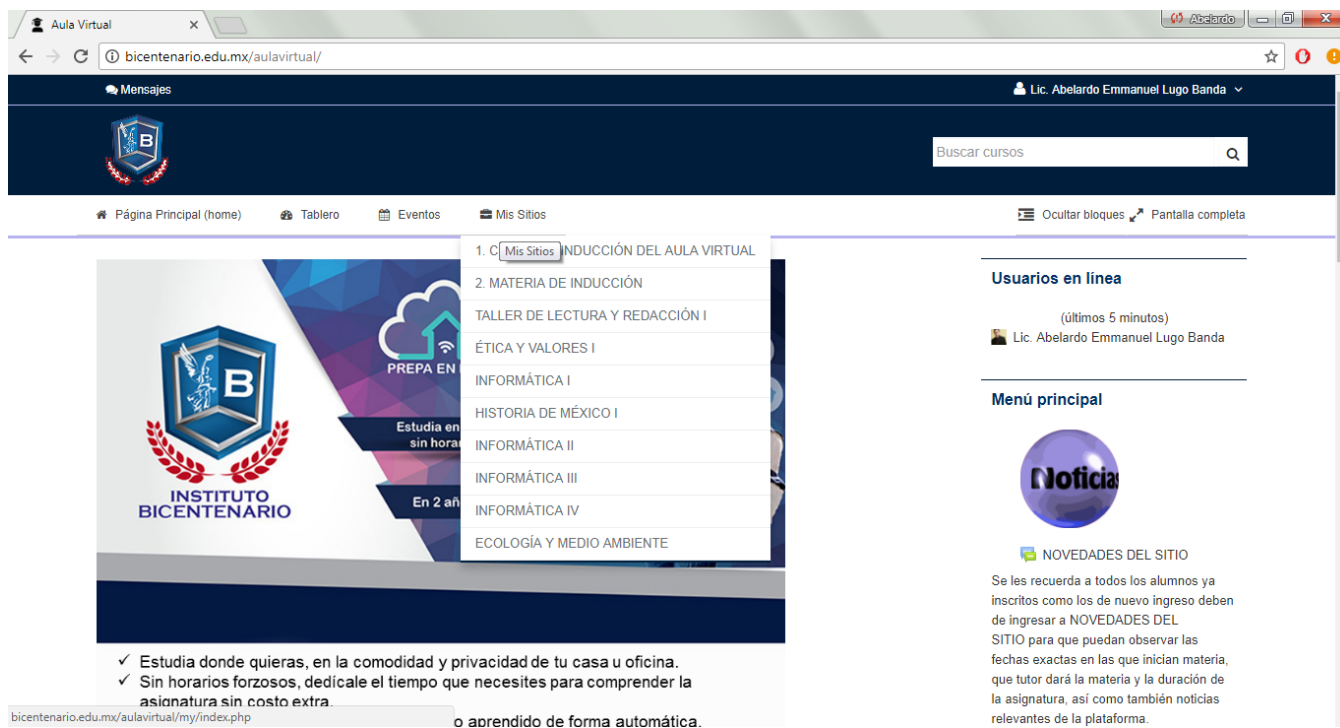
There are two buttons in the center:

- Exportar calendario
- Gestionar suscripciones

On the right side, there are two sections:

- Clave de eventos** (Event key): Includes 'Ocultar eventos globales', 'Ocultar eventos del curso', 'Ocultar eventos del grupo', and 'Ocultar eventos del usuario'.
- Vista del Mes** (Month view): Shows a calendar for 'SEPTIEMBRE 2017' and 'OCTUBRE 2017'.

4. **Mis sitios:** al pasar el cursor sobre ella se desglosa como cascada todos los cursos en los que se está inscrito y de esta forma poder ingresar a ellos de forma rápida.



The screenshot shows the 'Aula Virtual' interface with the 'Mis sitios' dropdown menu open. The menu lists the following items:

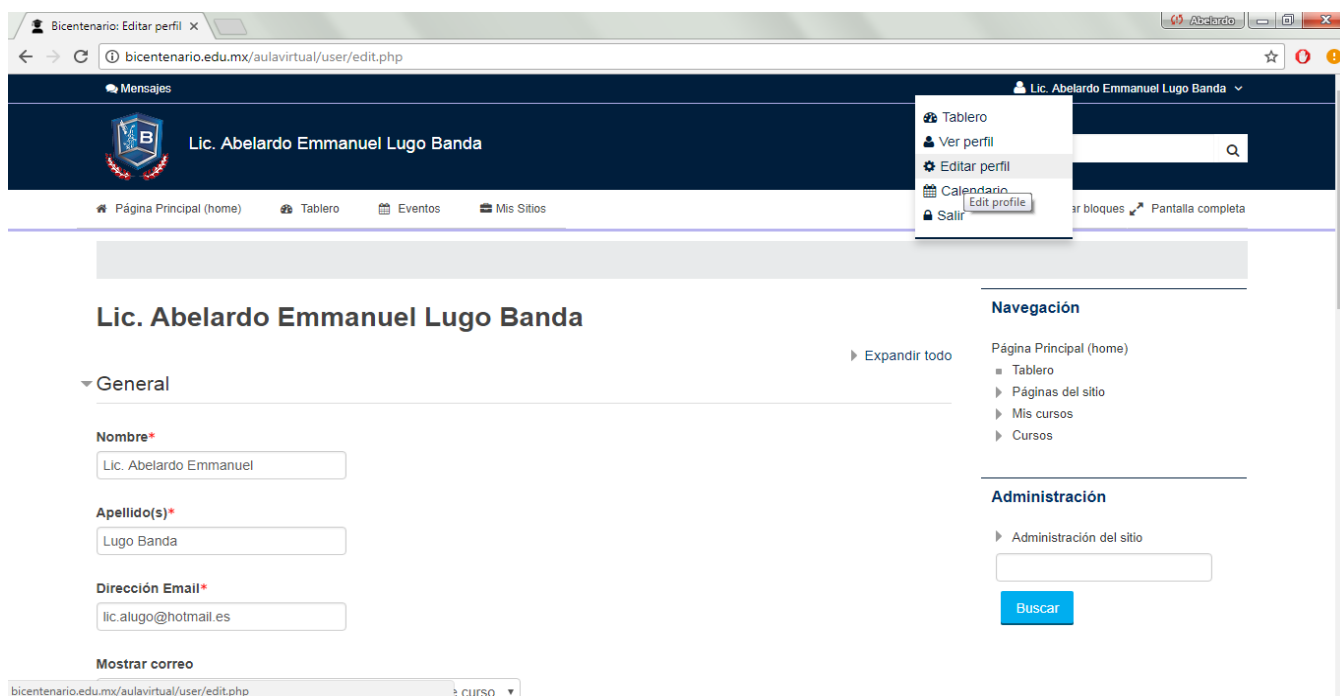
- 1. C [Mis Sitios] INDUCCIÓN DEL AULA VIRTUAL
- 2. MATERIA DE INDUCCIÓN
- TALLER DE LECTURA Y REDACCIÓN I
- ÉTICA Y VALORES I
- INFORMÁTICA I
- HISTORIA DE MÉXICO I
- INFORMÁTICA II
- INFORMÁTICA III
- INFORMÁTICA IV
- ECOLOGÍA Y MEDIO AMBIENTE

Below the menu, there are two checkmarks indicating features:

- ✓ Estudia donde quieras, en la comodidad y privacidad de tu casa u oficina.
- ✓ Sin horarios forzados, dedícale el tiempo que necesites para comprender la asignatura sin costo extra.

At the bottom, it says 'o aprendizaje de forma automática.'

5. **Usuario:** aquí puedes modificar tu perfil y observar información personal de tu usuario además de modificar tu foto de perfil.

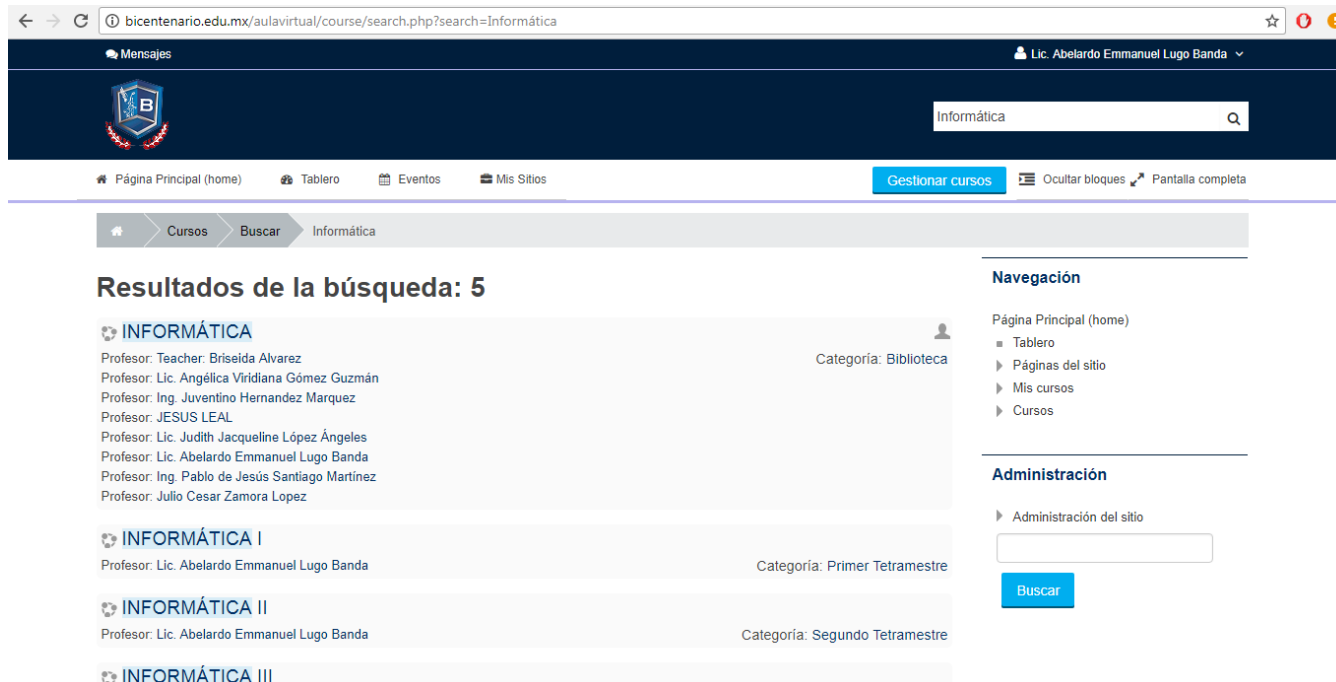


The screenshot shows the 'Editar perfil' page for 'Lic. Abelardo Emmanuel Lugo Banda'. The page has a sidebar with navigation options: 'Tablero', 'Ver perfil', 'Editar perfil', 'Calendario', and 'Salir'. The main content area is titled 'Lic. Abelardo Emmanuel Lugo Banda' and includes a 'General' section with the following fields:

- Nombre***: Lic. Abelardo Emmanuel
- Apellido(s)***: Lugo Banda
- Dirección Email***: lic.alugo@hotmail.es
- Mostrar correo**: (checkbox)

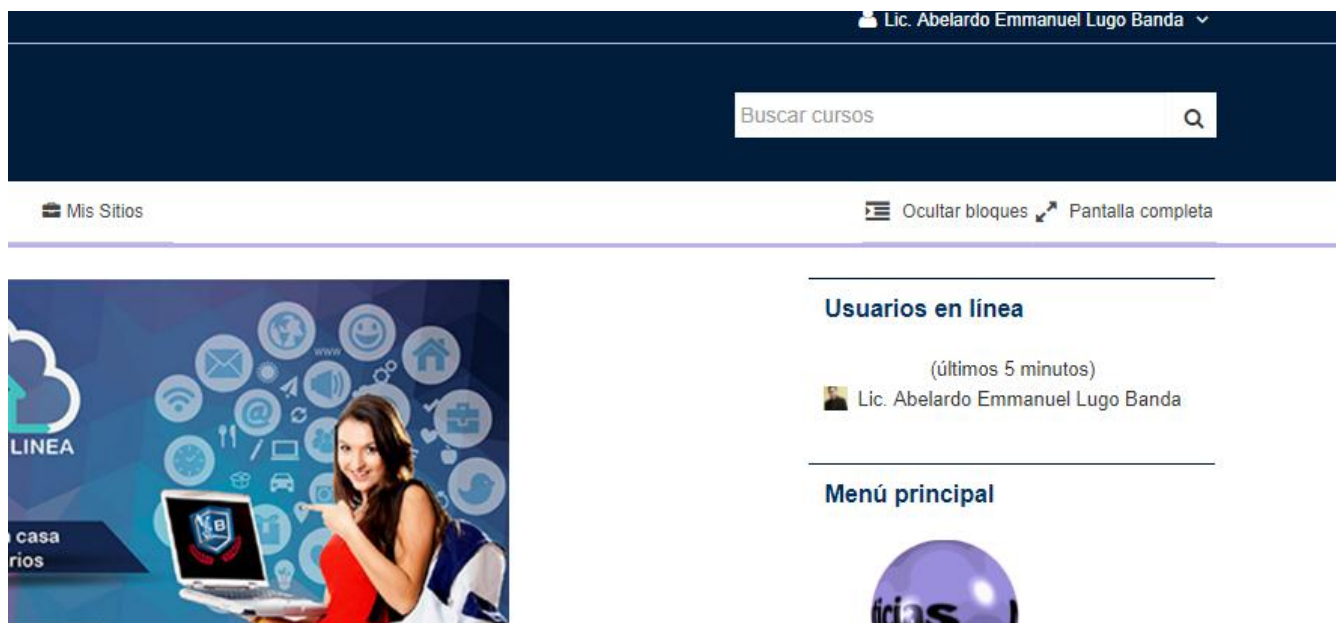
On the right side, there is a 'Navegación' section with links to 'Página Principal (home)', 'Tablero', 'Páginas del sitio', 'Mis cursos', and 'Cursos'. Below this is an 'Administración' section with a link to 'Administración del sitio' and a 'Buscar' button.

6. **Buscar cursos:** puedes utilizar esta opción para buscar algún curso en particular dentro de la plataforma, debes de ser muy exacto para que tu búsqueda sea exitosa.



The screenshot shows the search results for 'Informática'. The page header includes the user name 'Lic. Abelardo Emmanuel Lugo Banda' and a search bar with 'Informática' entered. The main content area displays 'Resultados de la búsqueda: 5' and lists several courses under the category 'Biblioteca'. The courses listed are 'INFORMÁTICA', 'INFORMÁTICA I', 'INFORMÁTICA II', and 'INFORMÁTICA III'. Each course entry includes the professor's name and the category. The right sidebar contains navigation links like 'Página Principal (home)', 'Tablero', 'Páginas del sitio', 'Mis cursos', and 'Cursos', as well as an 'Administración' section with a 'Buscar' button.

7. **Usuarios en línea:** la plataforma te permite visualizar que usuarios están en línea.




The screenshot shows the 'Usuarios en línea' section. The header includes the user name 'Lic. Abelardo Emmanuel Lugo Banda' and a search bar with 'Buscar cursos' entered. The main content area displays a list of users currently online, including 'Lic. Abelardo Emmanuel Lugo Banda'. The right sidebar contains navigation links like 'Página Principal (home)', 'Tablero', 'Páginas del sitio', 'Mis cursos', and 'Cursos', as well as an 'Administración' section with a 'Buscar' button. The bottom section shows a 'Menú principal' with a logo.

Estas imágenes ayudan de forma visual a comprender mejor la primera parte de la plataforma, sin embargo hay elementos y documentos con mucha información que contienen las pautas, reglamentos y políticas que el tutor y asesor en línea debe seguir en el trabajo del entorno virtual de aprendizaje, para que puedas observar toda esta información y te familiarices con la forma de trabajo te invitamos a que ingreses a tu curso de capacitación docente:

Curso:

<http://bicentenario.edu.mx/aulavirtual/course/view.php?id=76>



The screenshot shows a web browser window with the URL <http://bicentenario.edu.mx/aulavirtual/course/view.php?id=76>. The page header includes the Instituto Bicentenario logo, the course title 'CAPACITACIÓN DOCENTE', and a search bar. The main content area features a large banner with the course title and a background image of a person presenting to a group. The right sidebar contains sections for 'Usuarios en línea' (online users), 'Buscar foros' (search forums), 'Últimas noticias' (latest news), and 'Eventos próximos' (upcoming events). The bottom of the page shows a footer with the email address lic.alugo@hotmail.es.

LIC. ABELARDO EMMANUEL LUGO BANDA



ADMINISTRADOR DE PLATAFORMA